



# Instructivo para PEDIDO DE COMPLEMENTARIAS SIPIM-WEB (DESDE Liquidaciones 2013)



## Programa de Incentivos a Docentes Investigadores

**Coordinador: Lic. ACQUESTA MIGUEL ÁNGEL**  
**Coordinador Técnico: Prof. ALONSO ADRIÁN**

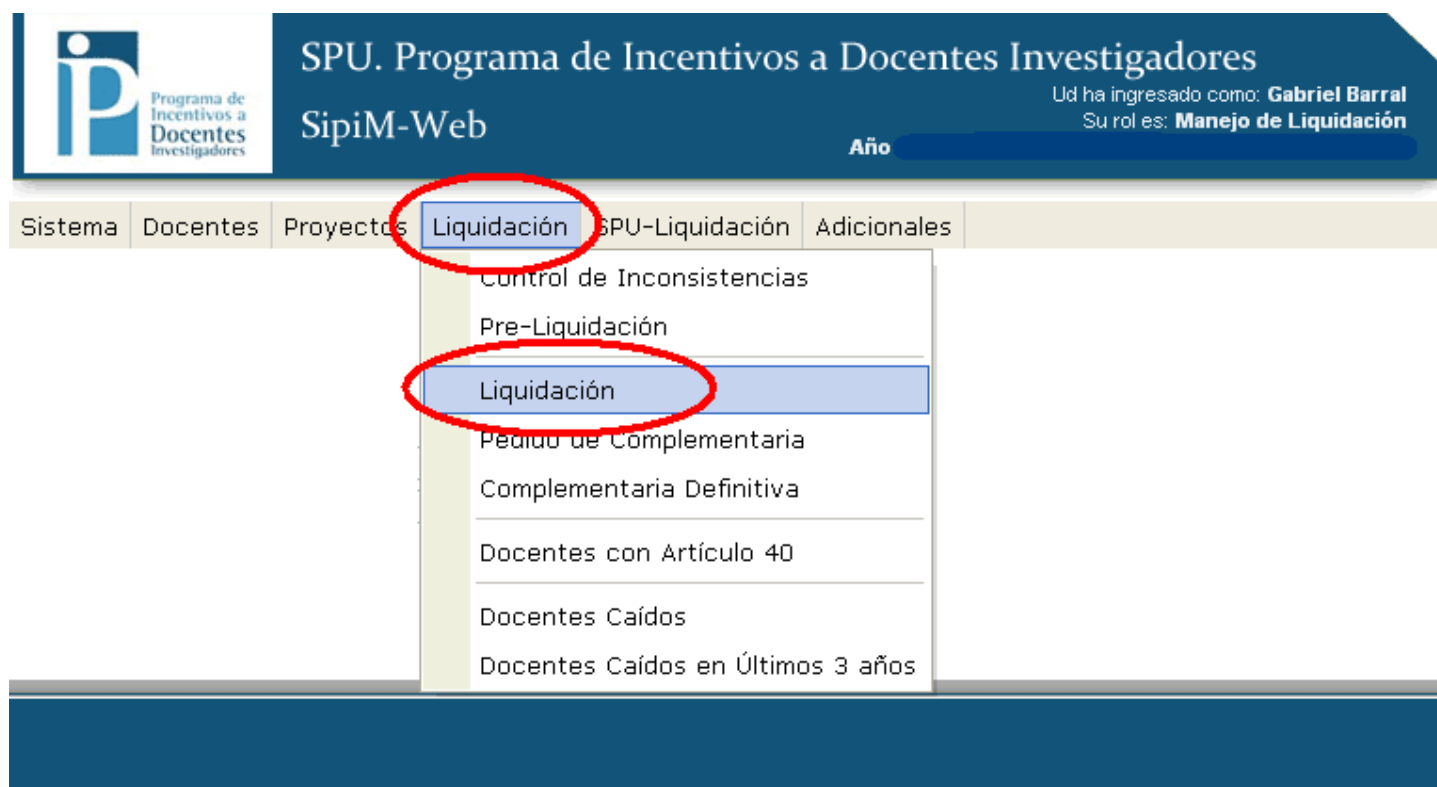
INDICE

<u>Tema</u>	<u>Nº Página</u>
1. Consideraciones importantes.....	3
2. Descripción del proceso.....	5

## 1. Consideraciones importantes

- La dirección del SIPIM-WEB es la siguiente: <http://incentivos-spu.me.gov.ar/sipim>
- Para autorizaciones de cuotas y complementarias correspondientes desde el año 2013 se utiliza dicha Web.
- El menú “Pedido de Complementarias” se utiliza para la confección de complementarias desde la 1era cuota del año 2013.
- Los distintos tipos de complementarias contemplados son los siguientes:
  - ❖ Por faltante en liquidación (FL)
  - ❖ Diferencias en dedicación (DI)
  - ❖ Diferencias en categorías (DC)
  - ❖ Diferencias en meses (DM)
- El menú “Pedido de Complementarias” estará disponible una vez que la SPU haya generado la “definitiva” correspondiente a la liquidación de la respectiva cuota.

Este último ítem se puede verificar desde la solapa “liquidación”, entrando al menú “liquidación” como muestra la siguiente imagen:



2015 SPU. Programa de Incentivos a docentes investigadores

Aparecerá la pantalla de proceso de liquidación, donde deben observar el paso 07.



Programa de Incentivos a Docentes Investigadores

SPU. Programa de Incentivos a Docentes Investigadores

SipiM-Web

Ud ha ingresado como: **Gabriel Barral**  
Su rol es: **Manejo de Liquidación**

Año  -

Sistema Docentes Proyectos Liquidación SPU-Liquidación Adicionales

PROCESADO DE LIQUIDACIÓN

MOSTRAR FILTROS

ORDEN	SUBPROCESO A EVALUAR	ESTÁ EVALUADO	FECHA DE EVALUACIÓN	ACCIONES
Paso 01	Reabrir Pre-Liquidación			 Evaluar
Paso 02A	Listado de Pre-Liquidación( PDF )			 Evaluar
Paso 02B	Listado de Inconsistencias( CSV )			 Evaluar
Paso 02C	Listado de Docentes Habilitados( CSV )			 Evaluar
Paso 02D	Listado de Pre-Liquidación( CSV )			 Evaluar
Paso 02E	Docentes Habilitados para Liquidación			 Evaluar
Paso 03	Generar Liquidación	✓		
Paso 04	Generar el Listado de Liquidación( PDF )	✓		
Paso 05A	Listado de Liquidación( PDF )			 Evaluar
Paso 05B	Listado de Liquidación( CSV )			 Evaluar
Paso 05C	Listado de Montos por Unidad Académicas( CSV )			 Evaluar
Paso 05D	Listado de Docentes por Unidad Académica según CEI y DI( CSV )			 Evaluar
Paso 06	Envio de Mail a Universidad			
Paso 07	Guardar Liquidación como Definitiva	✓		


14 resultados

Si aparece la tilde como en la imagen, quiere decir que la liquidación de la cuota ya es definitiva, por lo que podrán iniciar con el proceso de **“Pedido de Complementarias”**.

2. Descripción del proceso

**Importante:** Antes de meterse de lleno en el proceso deben centrarse en saber cuales son los docentes objeto de la complementaria. Una vez que tengan en claro quienes son, deberán cargarle los datos como tal y como si fueran a ser ingresados en la Liquidación de la Cuota. Estos cambios entre la Liquidación hecha y los datos del "ámbito" actual serán detectados, controlados y con ellos se armará la Complementaria.

Para iniciar, deben ubicarse en la solapa "liquidación", y luego ingresar en "Pedido de Complementaria".



Programa de Incentivos a Docentes Investigadores

SPU. Programa de Incentivos a Docentes Investigadores

SipiM-Web

Ud ha ingresado como: **Gabriel Barral**  
Su rol es: **Manejo de Liquidación**

Año

Sistema

Docentes

Proyectos

Liquidación

SPU-Liquidación

Adicionales

Control de Inconsistencias

Pre-Liquidación

Liquidación

Pedido de Complementaria


Complementaria Definitiva

Docentes con Artículo 40

Docentes Caídos

Docentes Caídos en Últimos 3 años

El proceso consta de 15 pasos.



Programa de Incentivos a Docentes Investigadores

SPU. Programa de Incentivos a Docentes Investigadores

SipiM-Web

Ud ha ingresado como: **Gabriel Barral**  
Su rol es: **Manejo de Liquidación**

Año

Sistema

Docentes

Proyectos

Liquidación

SPU-Liquidación

Adicionales

PROCESADO DEL PEDIDO DE COMPLEMENTARIA

MOSTRAR FILTROS

ORDEN	SUBPROCESO A EVALUAR	ESTÁ EVALUADO	FECHA DE EVALUACIÓN	ACCIONES
Paso 01	Generar Integrantes			 <a href="#">Evaluar</a>
Paso 02	Generar Docentes Habilitados			
Paso 03	Generar Proyectos Habilitados			
Paso 04A	Chequear Integrantes Categorizados			
Paso 04B	Chequear Directores Categorizados			
Paso 04C	Chequear Docentes Faltantes y con Diferencias en Liquidación			
Paso 04D	Cargar Docentes al Pedido de Complementaria			
Paso 05	Inconsistencias Proyecto: Datos de Proyectos			
Paso 06	Inconsistencias Proyecto: Datos del Director de Proyecto			
Paso 07	Inconsistencias Integrante: Cantidad de Proyectos por Integrante y Fechas			
Paso 08	Inconsistencias Docentes: Datos de Docentes			
Paso 09	Inconsistencias Docentes: Dedicación Docente			
Paso 10	Inconsistencias Docentes: Asignaturas			
Paso 11	Inconsistencias Winsip: Evaluación de Proyectos			
Paso 12	Inconsistencias Adicionales: Cobro en Otras Universidades			
Paso 13A	Listado de Inconsistencias( CSV )			
Paso 13B	Listado de Docentes Habilitados( CSV )			
Paso 14	Generar Pedido de Complementaria			
Paso 14A	Pedido de Complementaria( PDF )			
Paso 15	Cierre de Pedido de Complementaria			

Los primeros 5 pasos que van desde el paso 01 hasta el paso 04 B, sirven para ajustar los datos “actuales del ámbito”.



Programa de Incentivos a Docentes Investigadores

SPU. Programa de Incentivos a Docentes Investigadores

SipiM-Web

Ud ha ingresado como: **Gabriel Barral**  
Su rol es: **Manejo de Liquidación**

Año

Sistema | Docentes | Proyectos | Liquidación | SPU-Liquidación | Adicionales

PROCESADO DEL PEDIDO DE COMPLEMENTARIA

MOSTRAR FILTROS

ORDEN	SUBPROCESO A EVALUAR	ESTÁ EVALUADO	FECHA DE EVALUACIÓN	ACCIONES
Paso 01	Generar Integrantes	✓	30 de junio de 2015	<div>Ver Evaluación</div> <div>Quitar Evaluación</div>
Paso 02	Generar Docentes Habilitados	✓	30 de junio de 2015	<div>Ver Evaluación</div> <div>Quitar Evaluación</div>
Paso 03	Generar Proyectos Habilitados	✓	30 de junio de 2015	<div>Ver Evaluación</div> <div>Quitar Evaluación</div>
Paso 04A	Chequear Integrantes Categorizados	✓	30 de junio de 2015	<div>Ver Evaluación</div> <div>Quitar Evaluación</div>
Paso 04B	Chequear Directores Categorizados	✓	30 de junio de 2015	<div>Ver Evaluación</div> <div>Quitar Evaluación</div>

El paso 04C “*Chequear docentes faltantes y con diferencias en liquidación*”, genera la tabla con los "cambios" entre la liquidación de la cuota hecha y los datos que están cargados en el ámbito actual

Sistema	Docentes	Proyectos	Liquidación	SPU-Liquidación	Adicionales
---------	----------	-----------	-------------	-----------------	-------------


PROCESADO DEL PEDIDO DE COMPLEMENTARIA

MOSTRAR FILTROS

ORDEN	SUBPROCESO A EVALUAR	ESTÁ EVALUADO	FECHA DE EVALUACIÓN	ACCIONES
Paso 01	Generar Integrantes	✓	30 de junio de 2015	<div>Ver Evaluación</div> <div>Quitar Evaluación</div>
Paso 02	Generar Docentes Habilitados	✓	30 de junio de 2015	<div>Ver Evaluación</div> <div>Quitar Evaluación</div>
Paso 03	Generar Proyectos Habilitados	✓	30 de junio de 2015	<div>Ver Evaluación</div> <div>Quitar Evaluación</div>
Paso 04A	Chequear Integrantes Categorizados	✓	30 de junio de 2015	<div>Ver Evaluación</div> <div>Quitar Evaluación</div>
Paso 04B	Chequear Directores Categorizados	✓	30 de junio de 2015	<div>Ver Evaluación</div> <div>Quitar Evaluación</div>
Paso 04C	Chequear Docentes Faltantes y con Diferencias en Liquidación	✓	30 de junio de 2015	<div>Ver Evaluación</div> <div>Quitar Evaluación</div>



El próximo paso es el Paso 04D "Cargar Docentes al Pedido de Complementaria".



Programa de  
Incentivos a  
Docentes  
Investigadores

SPU. Programa de Incentivos a Docentes Investigadores

SipiM-Web

Año

Ud ha ingresado como: Gabriel Barral

Su rol es: Manejo de Liquidación

Sistema

Docentes

Proyectos

Liquidación

SPU-Liquidación

Adicionales

PROCESADO DEL PEDIDO DE COMPLEMENTARIA

MOSTRAR FILTROS

ORDEN	SUBPROCESO A EVALUAR	ESTÁ EVALUADO	FECHA DE EVALUACIÓN	ACCIONES
Paso 01	Generar Integrantes	✓	30 de junio de 2015	<div>Ver Evaluación</div> <div>Quitar Evaluación</div>
Paso 02	Generar Docentes Habilitados	✓	30 de junio de 2015	<div>Ver Evaluación</div> <div>Quitar Evaluación</div>
Paso 03	Generar Proyectos Habilitados	✓	30 de junio de 2015	<div>Ver Evaluación</div> <div>Quitar Evaluación</div>
Paso 04A	Chequear Integrantes Categorizados	✓	30 de junio de 2015	<div>Ver Evaluación</div> <div>Quitar Evaluación</div>
Paso 04B	Chequear Directores Categorizados	✓	30 de junio de 2015	<div>Ver Evaluación</div> <div>Quitar Evaluación</div>
Paso 04C	Chequear Docentes Faltantes y con Diferencias en Liquidación	✓	30 de junio de 2015	<div>Ver Evaluación</div> <div>Quitar Evaluación</div>
Paso 04D	Cargar Docentes al Pedido de Complementaria			<div>Evaluar</div>



Al evaluarlo entrarán al **listado de docentes investigadores “habilitados para complementaria”**. En este punto se tiene una "barra de navegación" con los siguientes módulos:  
Complementarias Previas > Elegir Docentes > Docentes elegidos > Ir al paso siguiente (PASO 05)



Programa de Incentivos a Docentes Investigadores

SPU. Programa de Incentivos a Docentes Investigadores

SipiM-Web

Ud ha ingresado como: **Gabriel Barral**  
Su rol es: **Manejo de Liquidación**

Año

Sistema | Docentes | Proyectos | Liquidación | SPU-Liquidación | Adicionales

COMPLEMENTARIAS PREVIAS

ELEGIR DOCENTES

DOCENTES ELEGIDOS

IR AL PASO SIGUIENTE( PASO 05 )

LISTADO DE DOCENTES-INVESTIGADORES "HABILITADOS" PARA LA COMPLEMENTARIA

MOstrar filtros



<input type="checkbox"/>	IDENT.	APELLIDO	NOMBRE	FECHA DE NACIMIENTO	CUIL	SEXO	CEI	DI	DD	UNIDAD ACADÉMICA	A COMP.	TIPO COMP.	ACCIONES
<input type="checkbox"/>												DM	 Elegir para Complementaria
<input type="checkbox"/>												DM	 Elegir para Complementaria
<input type="checkbox"/>												FL	 Elegir para Complementaria
<input type="checkbox"/>												FL	 Elegir para Complementaria

Seleccione una acción

▼

Ejecutar

- Estando en el módulo “Elegir Docente” deben:
- 1. marcar la casilla de los que solicitan incluir en la complementaria.
  - 2. Usando el combo de procesos en donde dice “seleccione una acción”, elegir “carga de pedido para complementaria.
  - 3. Por ultimo, presionar “ejecutar”.

**Aclaración:** además del combo de procesos, podrán usar los botones de la columna acciones que son  Elegir para Complementaria (igual a “carga del pedido de complementaria”) o  Quitar de Complementaria (igual a “borrar del pedido de complementaria”)



Programa de Incentivos a Docentes Investigadores

SPU. Programa de Incentivos a Docentes Investigadores

SipiM-Web

Ud ha ingresado como: **Gabriel Barral**  
Su rol es: **Manejo de Liquidación**


Año

Sistema Docentes Proyectos Liquidación SPU-Liquidación Adicionales

COMPLEMENTARIAS PREVIAS ELEGIR DOCENTES DOCENTES ELEGIDOS IR AL PASO SIGUIENTE( PASO 05 )

LISTADO DE DOCENTES-INVESTIGADORES "HABILITADOS" PARA LA COMPLEMENTARIA

MOSTRAR FILTROS

<input type="checkbox"/>	IDENT.	APELLIDO	NOMBRE	FECHA DE NACIMIENTO	CUIL	SEXO	CEI	DI	DD	UNIDAD ACADÉMICA	A COMP.	TIPO COMP.	ACCIONES
<input checked="" type="checkbox"/>												DM	 Elegir para Complementaria
<input checked="" type="checkbox"/>												DM	 Elegir para Complementaria

Seleccione una acción

Carga en Pedido de Complementaria

Borra del Pedido de Complementaria

Invierte Elección en Pedido de Complementaria

Ejecutar

2015 SPU. Programa de Incentivos a docentes investigadores

**Nota:** Como ven existe una columna que se llama “tipo de complementaria” (TIPO COMP) En el ejemplo se incluyen en la complementaria a dos docentes que solicitan “DM” (diferencias en meses).

TIPO COMP.
DM
DM

Habiendo elegido los docentes en el paso anterior, pueden comprobar si se solicitó incluirlos en la complementaria.  
Pueden hacerlo de 2 formas:

A) Dentro del módulo de “Elegir Docentes”, revisando la tilde de la columna “A Comp”, o



Programa de Incentivos a Docentes Investigadores

SPU. Programa de Incentivos a Docentes Investigadores

SipiM-Web

Ud ha ingresado como: **Gabriel Barral**  
Su rol es: **Manejo de Liquidación**

Año

Sistema | Docentes | Proyectos | Liquidación | SPU-Liquidación | Adicionales

COMPLEMENTARIAS PREVIAS | ELEGIR DOCENTES | DOCENTES ELEGIDOS | IR AL PASO SIGUIENTE( PASO 05 )

LISTADO DE DOCENTES-INVESTIGADORES "HABILITADOS" PARA LA COMPLEMENTARIA

MOSTRAR FILTROS

<input type="checkbox"/>	IDENT.	APELLIDO	NOMBRE	FECHA DE NACIMIENTO	CUIL	SEXO	CEI	DI	DD	UNIDAD ACADÉMICA	A COMP.	TIPO COMP.	ACCIONES
<input type="checkbox"/>												DM	Quitar de Complementaria
<input type="checkbox"/>												DM	Quitar de Complementaria

B) Cambiando al módulo llamado “Docentes Elegidos”, donde les saldrá el listado de docentes que eligieron anteriormente para incluir en la complementaria.



Programa de Incentivos a Docentes Investigadores

SPU. Programa de Incentivos a Docentes Investigadores

SipiM-Web

Ud ha ingresado como: **Gabriel Barral**  
Su rol es: **Manejo de Liquidación**

Año

Sistema | Docentes | Proyectos | Liquidación | SPU-Liquidación | Adicionales

COMPLEMENTARIAS PREVIAS | ELEGIR DOCENTES | **DOCENTES ELEGIDOS** | IR AL PASO SIGUIENTE( PASO 05 )

LISTADO DE DOCENTES-INVESTIGADORES "ELEGIDOS" PARA LA COMPLEMENTARIA

MOSTRAR FILTROS

IDENT.	APELLIDO	NOMBRE	FECHA DE NACIMIENTO	CUIL	SEXO	CEI	DI	DD	UNIDAD ACADÉMICA	A COMP.	TIPO COMP.	ACCIONES
											DM	Editar
											DM	Editar

2 resultados



Una vez que verifican que los “docentes elegidos” sean los correctos, deben presionar en “Ir al paso siguiente Paso 05”.



Programa de Incentivos a Docentes Investigadores

SPU. Programa de Incentivos a Docentes Investigadores

Ud ha ingresado como: **Gabriel Barral**  
Su rol es: **Manejo de Liquidación**

Año  -  -

Sistema | Docentes | Proyectos | Liquidación | SPU-Liquidación | Adicionales

COMPLEMENTARIAS PREVIAS

ELEGIR DOCENTES

DOCENTES ELEGIDOS

IR AL PASO SIGUIENTE( PASO 05 )

LISTADO DE DOCENTES-INVESTIGADORES "ELEGIDOS" PARA LA COMPLEMENTARIA


MOstrar filtros

IDENT.	APELLIDO	NOMBRE	FECHA DE NACIMIENTO	CUIL	SEXO	CEI	DI	DD	UNIDAD ACADÉMICA	A COMP.	TIPO COMP.	ACCIONES
											DM	Editar
											DM	Editar

2 resultados

Volverán al Procesado del pedido de complementaria, donde deberán seguir evaluando los pasos que restan.

Se continúa con los pasos 05 al paso 12, que chequean las inconsistencias sobre los “docentes elegidos”.



Programa de Incentivos a Docentes Investigadores

SPU. Programa de Incentivos a Docentes Investigadores

Ud ha ingresado como: **Gabriel Barral**  
Su rol es: **Manejo de Liquidación**

Año

Sistema

Docentes

Proyectos

Liquidación

SPU-Liquidación

Adicionales

PROCESADO DEL PEDIDO DE COMPLEMENTARIA

MOSTRAR FILTROS

ORDEN	SUBPROCESO A EVALUAR	ESTÁ EVALUADO	FECHA DE EVALUACIÓN	ACCIONES
Paso 01	Generar Integrantes		30 de junio de 2015	Ver Evaluación Quitar Evaluación
Paso 02	Generar Docentes Habilitados		30 de junio de 2015	Ver Evaluación Quitar Evaluación
Paso 03	Generar Proyectos Habilitados		30 de junio de 2015	Ver Evaluación Quitar Evaluación
Paso 04A	Chequear Integrantes Categorizados		30 de junio de 2015	Ver Evaluación Quitar Evaluación
Paso 04B	Chequear Directores Categorizados		30 de junio de 2015	Ver Evaluación Quitar Evaluación
Paso 04C	Chequear Docentes Faltantes y con Diferencias en Liquidación		30 de junio de 2015	Ver Evaluación Quitar Evaluación
Paso 04D	Cargar Docentes al Pedido de Complementaria			Evaluar
Paso 05	Inconsistencias Proyecto: Datos de Proyectos			Evaluar
Paso 06	Inconsistencias Proyecto: Datos del Director de Proyecto			
Paso 07	Inconsistencias Integrante: Cantidad de Proyectos por Integrante y Fechas			
Paso 08	Inconsistencias Docentes: Datos de Docentes			
Paso 09	Inconsistencias Docentes: Dedicación Docente			
Paso 10	Inconsistencias Docentes: Asignaturas			
Paso 11	Inconsistencias Winsip: Evaluación de Proyectos			
Paso 12	Inconsistencias Adicionales: Cobro en Otras Universidades			
Paso 13A	Listado de Inconsistencias( CSV )			
Paso 13B	Listado de Docentes Habilitados( CSV )			
Paso 14	Generar Pedido de Complementaria			
Paso 14A	Pedido de Complementaria( PDF )			
Paso 15	Cierre de Pedido de Complementaria			

20 resultados

Como en el caso de liquidaciones de cuota, existe el “Listado de inconsistencias.CSV”. que deberán abrir con el Programa “Open Office”.

Paso 13A	Listado de Inconsistencias( CSV )			 Evaluar
Paso 13B	Listado de Docentes Habilitados( CSV )			 Evaluar
Paso 14	Generar Pedido de Complementaria			 Evaluar
Paso 14A	Pedido de Complementaria( PDF )			
Paso 15	Cierre de Pedido de Complementaria			

**Importante:** el chequeo de inconsistencias es igual al utilizado para liquidaciones de cuota, es decir, deben utilizar el archivo llamado “Tipos de Inconsistencia en SIPIM-WEB”, que se encuentra en el drive:

[https://drive.google.com/drive/u/0/folders/0B\\_QwTQIXNd2NM2JSUE5JWnlkSVk](https://drive.google.com/drive/u/0/folders/0B_QwTQIXNd2NM2JSUE5JWnlkSVk)


Una vez chequeadas las inconsistencias, aparece disponible el paso 14, que genera el "Pedido de Complementaria" propiamente dicho. Usando la acción "Ver Evaluación" se tiene el listado de los docentes que están "correctos" para la complementaria.

Paso 14	Generar Pedido de Complementaria			 Evaluar
Paso 14A	Pedido de Complementaria( PDF )			
Paso 15	Cierre de Pedido de Complementaria			

El paso 14A corresponde al pdf del pedido de complementaria, tal como se hace con las liquidaciones de cuota, una vez que llegan a ese punto deben pedirnos a través de un ticket para que se los generemos desde la SPU.

Paso 14A	Pedido de Complementaria( PDF )			 Evaluar
Paso 15	Cierre de Pedido de Complementaria			

Finalmente en el paso 15, se cierra el pedido de complementaria, a partir de acá nos corresponde a nosotros (SPU) tomar su "pedido" y generar la complementaria "definitiva", que una vez hecha deberían poder consultar en el menú "Complementaria Definitiva", que ingresarán de la siguiente manera:



Programa de Incentivos a Docentes Investigadores

SPU. Programa de Incentivos a Docentes Investigadores

SipiM-Web

Ud ha ingresado como: **Gabriel Barral**  
Su rol es: **Manejo de Liquidación**

Año

Sistema

Docentes

Proyectos

Liquidación

SPU-Liquidación

Adicionales

Control de Inconsistencias

Pre-Liquidación

Liquidación

Pedido de Complementaria

Complementaria Definitiva

Docentes con Artículo 40


Docentes Caídos

Docentes Caídos en Últimos 3 años



Al ingresar, aparecerá el “listado de docentes de complementarias definitivas”. (Los ubica dentro del módulo “Complementarias Cargadas”)

Como ven en la imagen, al igual que en el menú “Pedido de Complementarias” tienen 3 módulos: Complementarias Cargadas > Resumen de Complementarias > Hacer Nuevo Pedido



Programa de Incentivos a Docentes Investigadores

SPU. Programa de Incentivos a Docentes Investigadores

SipiM-Web

Ud ha ingresado como: **Gabriel Barral**  
Su rol es: **Manejo de Liquidación**

Año

Sistema

Docentes

Proyectos

Liquidación

SPU-Liquidación

Adicionales

COMPLEMENTARIAS CARGADAS


RESUMEN DE COMPLEMENTARIAS

HACER NUEVO PEDIDO

LISTADO DE DOCENTES DE COMPLEMENTARIAS DEFINITIVAS

2015 SPU. Programa de Incentivos a docentes investigadores

Ingresando a “Resumen de complementarias”, observarán el resumen de cuotas y complementarias liquidadas hasta ese momento.



Programa de Incentivos a Docentes Investigadores

SPU. Programa de Incentivos a Docentes Investigadores

SipiM-Web

Ud ha ingresado como: **Gabriel Barral**  
Su rol es: **Manejo de Liquidación**

Año

Sistema

Docentes

Proyectos

Liquidación

SPU-Liquidación

Adicionales

COMPLEMENTARIAS CARGADAS

RESUMEN DE COMPLEMENTARIAS

HACER NUEVO PEDIDO

LISTADO DE DOCENTES DE COMPLEMENTARIAS DEFINITIVAS

2015 SPU. Programa de Incentivos a docentes investigadores



RESUMEN DE LIQUIDACIÓN Y COMPLEMENTARIAS

MOSTRAR FILTROS

TIPO DE PROCESO	Nº COMPL.	DETALLE DE LIQUIDACIÓN	FECHA GENERACIÓN	MONTO TOTAL LIQUIDADO	Nº DE DOCENTES LIQUIDADOS	ACCIONES
Procesado de Liquidación		Liquidación de Año 2013 - Primer Cuatrimestre -				<div>Listado a Csv</div> <div>Listado a Pdf</div>
1 resultado						

2015 SPU. Programa de Incentivos a docentes investigadores

Vale destacar que en la columna “Acciones”, podrán descargar el listado CSV, como el PDF de aquella autorización.

ACCIONES

Listado a Csv

Listado a Pdf

Finalmente, tendrán la posibilidad de “Hacer un nuevo pedido”.

RESUMEN DE LIQUIDACIÓN Y COMPLEMENTARIAS

MOSTRAR FILTROS

TIPO DE PROCESO	Nº COMPL.	DETALLE DE LIQUIDACIÓN	FECHA GENERACIÓN	MONTO TOTAL LIQUIDADO	Nº DE DOCENTES LIQUIDADOS	ACCIONES
Procesado de Liquidación		Liquidación de Año 2013 - Primer Cuatrimestre -				<div>Listado a Csv</div> <div>Listado a Pdf</div>
1 resultado						

2015 SPU. Programa de Incentivos a docentes investigadores

Ingresando a esa opción, comenzará todo el proceso de vuelta donde deberán generar los 15 pasos.



Programa de Incentivos a Docentes Investigadores

SPU. Programa de Incentivos a Docentes Investigadores  
SipiM-Web

Ud ha ingresado como: **Gabriel Barral**  
Su rol es: **Manejo de Liquidación**  
Año

Sistema	Docentes	Proyectos	Liquidación	SPU-Liquidación	Adicionales
---------	----------	-----------	-------------	-----------------	-------------

PROCESADO DEL PEDIDO DE COMPLEMENTARIA

MOSTRAR FILTROS

ORDEN	SUBPROCESO A EVALUAR	ESTÁ EVALUADO	FECHA DE EVALUACIÓN	ACCIONES
Paso 01	Generar Integrantes			 Evaluar
Paso 02	Generar Docentes Habilitados			
Paso 03	Generar Proyectos Habilitados			
Paso 04A	Chequear Integrantes Categorizados			
Paso 04B	Chequear Directores Categorizados			
Paso 04C	Chequear Docentes Faltantes y con Diferencias en Liquidación			
Paso 04D	Cargar Docentes al Pedido de Complementaria			
Paso 05	Inconsistencias Proyecto: Datos de Proyectos			
Paso 06	Inconsistencias Proyecto: Datos del Director de Proyecto			
Paso 07	Inconsistencias Integrante: Cantidad de Proyectos por Integrante y Fechas			
Paso 08	Inconsistencias Docentes: Datos de Docentes			
Paso 09	Inconsistencias Docentes: Dedicación Docente			
Paso 10	Inconsistencias Docentes: Asignaturas			
Paso 11	Inconsistencias Winsip: Evaluación de Proyectos			
Paso 12	Inconsistencias Adicionales: Cobro en Otras Universidades			
Paso 13A	Listado de Inconsistencias( CSV )			
Paso 13B	Listado de Docentes Habilitados( CSV )			
Paso 14	Generar Pedido de Complementaria			
Paso 14A	Pedido de Complementaria( PDF )			
Paso 15	Cierre de Pedido de Complementaria			