



## Instructivo

### Solicitud de Incentivos 2014

Rol “Simulación de la Solicitud de Incentivos”,  
para las Secretarías de Ciencia Y Técnica



Programa de  
Incentivos a  
Docentes  
Investigadores

*Coordinador: Profesor ADRIÁN ALONSO*



## Programa de Incentivos a Docentes – Investigadores

**El Rol “Simulación de la Solicitud de Incentivos” persigue como objetivo principal que las Secretarías de Ciencia y Técnica de las Universidades tengan acceso a la Solicitud-web que completa cada docente de su universidad, a fin de agilizar el proceso de carga de los datos, corrigiendo errores y omisiones en la misma. Sintetizando, la Universidad observa lo mismo que ve el docente al momento de la carga de la Solicitud.**



## **INDICE**

<u><b>Tema</b></u>	<u><b>Nº Página</b></u>
<b>1. Ingreso.....</b>	<b>.4</b>
<b>2. Elegir docente investigador para Solicitud.....</b>	<b>7</b>
<b>3. Actualización y/o Carga de datos.....</b>	<b>8</b>
<b>4. Verificación de datos.....</b>	<b>17</b>

**Importante:** se aclara que las universidades que tienen la posibilidad de usar este rol son aquellas que tienen liquidada **al menos** la 1era cuota del 2013 y que hayan recibido el PDF de liquidación. (Autorización de pago), ya que estas tienen habilitada la **Solicitud correspondiente al año 2014**,

## 1. Ingreso

La dirección de acceso al Sitio Web de Ciencia y Técnica es la siguiente:

<http://incentivos-spu.me.gov.ar/sipim>

En la pantalla de inicio, deberá escribir el usuario, la contraseña y el código de seguridad, una vez cargados todos los campos, debe hacer click en “conectar” como se muestra a continuación:




SPU. Programa de Incentivos a Docentes Investigadores  
SipiM-Web

ACCESO AL SIPIM-WEB

Usuario :

Contraseña :

Código de Seguridad :

**Conectar** ¿Olvidó su contraseña?

2014 SPU. Programa de Incentivos a docentes investigadores

Una vez ingresado a la Web deberá dirigirse a la solapa “Sistema” y luego al menú “Cambio de Rol” y elegir el Rol “**Simulación de la Solicitud de Incentivos**”,



SPU. Programa de Incentivos a Docentes Investigadores

SipiM-Web

Ud ha ingresado como: **Administrador**

Su rol es: **Administrar la Solicitud de Incentivos**  
**Año 2014 - Primer Cuatrimestre**

Sistema | Solicitud | Docentes-Investigadores | Proyectos | Adicionales

Cambio de Ambito

**Cambio de Rol**

Usuario

Cerrar Sesión

DESCRIPCIÓN	ABREVIADO	ACCIONES
Manejo de Abms del SipiM	r_abmar	Cambio de Rol
Manejo de Categorizados	r_categorizar	Cambio de Rol
Manejo de Liquidación	r_liquidar	Cambio de Rol
Administrar la Solicitud de Incentivos	r_solicitar1univ	Rol Actual
<b>Simulación de la Solicitud de Incentivos</b>	r_solicitar1simul	<b>Cambio de Rol</b>

5 resultados

2015 SPU. Programa de Incentivos a docentes investigadores

Quedará establecido de modo tal que parte superior derecha de la pantalla debe decir lo siguiente:

- "Nombre del usuario".
- Su rol es: **Simulación de la Solicitud de Incentivos.**
- **Año 2014** - Primer Cuatrimestre - <universidad correspondiente>.



Programa de Incentivos a Docentes Investigadores

SPU. Programa de Incentivos a Docentes Investigadores

SipiM-Web


Ud ha ingresado como:

Su rol es: **Simulación de la Solicitud de Incentivos**  
**Año 2014 - Primer Cuatrimestre -**

Sistema Personales Domicilio Titulos Universidad Gestión Asignaturas Proyectos Imprimir

#### ELEGIR DOCENTE-INVESTIGADOR PARA SOLICITUD

MOSTRAR FILTROS

IDENTIFICADOR	APELLIDO	NOMBRE	FECHA DE NACIMIENTO	CUIL	SEXO	CATEGORÍA DE INVESTIGACIÓN(CEI)	DEDICACIÓN A LA INVESTIGACIÓN	ACCIONES
								 Elegir
								 Elegir
								 Elegir
								 Elegir
								 Elegir

## 2. Elegir docente-investigador para Solicitud.

El próximo paso es ingresar a la Solicitud del docente investigador.  
Para eso deberá dirigirse a la solapa "Sistema" y luego al menú "Elegir Solicitante".



SPU. Programa de Incentivos a Docentes Investigadores

SipiM-Web

Ud ha ingresado como: [Nombre]

Su rol es: **Simulación de la Solicitud de Incentivos**  
**Año 2014 - Primer Cuatrimestre**

Sistema | Personales | Domicilio | Titulos | Universidad | Gestión | Asignaturas | Proyectos | Imprimir

Elegir Solicitante

Usuario

Asignaturas Disponibles

Títulos de Grado

Tabla de Especialidades

Unidades Académicas

Departamentos Docentes


Unidades de Investigación

Cambio de Rol

Cerrar Sesión

RE	FECHA DE NACIMIENTO	CUIL	SEXO	CATEGORÍA DE INVESTIGACIÓN(CEI)	DEDICACIÓN A LA INVESTIGACIÓN	ACCIONES
						Elegir
						Elegir
						Elegir
						Elegir
						Elegir

Aparecerá el listado de los docentes investigadores, y deberán presionar el botón "Elegir" para entrar en la Solicitud del docente en cuestión:



SPU. Programa de Incentivos a Docentes Investigadores

SipiM-Web

Ud ha ingresado como: [Nombre]

Su rol es: **Simulación de la Solicitud de Incentivos**  
**Año 2014 - Primer Cuatrimestre**

Sistema | Personales | Domicilio | Titulos | Universidad | Gestión | Asignaturas | Proyectos | Imprimir

### ELEGIR DOCENTE-INVESTIGADOR PARA SOLICITUD


MOSTRAR FILTROS

IDENTIFICADOR	APELLIDO	NOMBRE	FECHA DE NACIMIENTO	CUIL	SEXO	CATEGORÍA DE INVESTIGACIÓN(CEI)	DEDICACIÓN A LA INVESTIGACIÓN	ACCIONES
								Elegir
								Elegir
								Elegir
								Elegir
								Elegir



### 3. Actualización y/o Carga de datos.

Una vez que han ingresado a la Solicitud del docente, el sistema automáticamente se posicionará en la solapa "Personales", donde allí encontrarán los que correspondan al docente investigador.




**SPU. Programa de Incentivos a Docentes Investigadores**  
**SipiM-Web**  
Ud ha ingresado como:  
Su rol es: **Simulación de la Solicitud de Incentivos**  
**Año 2014 - Primer Cuatrimestre -**

Sistema **Personales** Domicilio Títulos Universidad Gestión Asignaturas Proyectos Imprimir

#### ACTUALIZAR DATOS PERSONALES


**Docente-Investigador**  
Apellido \*  
Nombre \*  
CUIL \*  
Fecha de Nacimiento \* 05 - 05 - 1975  
Sexo \* Femenino  
Identificador

**Investigación en la Universidad**  
Categoría de Investigación(CEI) \*  
Dedicación a la Investigación \*  
Es Becario de la Universidad  
Horas semanales de Investigación  
Semanas al año de Investigación

**Otro Organismo donde Investiga**  
Organismo o Institución  
Categoría de investigación  
 Guardar



**Nota:** La solapa “Personales” junto con las subsiguientes que están encerradas con un círculo, son las que contienen los diferentes datos del docente, y que serán objeto de verificación (este proceso se explicará mas adelante en el punto 4.).



**SPU. Programa de Incentivos a Docentes Investigadores**  
**SipiM-Web**

Ud ha ingresado como:  
Su rol es: **Simulación de la Solicitud de Incentivos**  
**Año 2014 - Primer Cuatrimestre -**


Sistema **Personales** **Domicilio** **Titulos** **Universidad** **Gestión** **Asignaturas** **Proyectos** Imprimir

**ACTUALIZAR DATOS PERSONALES**


**Docente-Investigador**  
Apellido \*  
Nombre \*  
Cuil \*  
Fecha de Nacimiento \* 05 - 05 - 1975  
Sexo \* Femenino  
Identificador

**Investigación en la Universidad**  
Categoría de Investigación(CEI) \*  
Dedicación a la Investigación \*  
Es Becario de la Universidad  
Horas semanales de Investigación  
Semanas al año de Investigación

**Otro Organismo donde Investiga**  
Organismo o Institución  
Categoría de investigación

 Guardar

**Solapa “Domicilio”:** no reviste mayores complicaciones, solo deben completar los campos requeridos.

 **Programa de Incentivos a Docentes Investigadores**

**SPU. Programa de Incentivos a Docentes Investigadores**  
**SipiM-Web**

Ud ha ingresado como:  
Su rol es: **Simulación de la Solicitud de Incentivos**  
**Año 2014 - Primer Cuatrimestre -**

Sistema | Personales | **Domicilio** | Titulos | Universidad | Gestión | Asignaturas | Proyectos | Imprimir

**ACTUALIZAR DOMICILIO PARTICULAR**

**Docente-Investigador**

Apellido y Nombre

Cuil

**Domicilio**

Calle \*

Número \*

Piso

Departamento

Localidad \*


Provincia

Código Postal

Correo Electrónico \*

Teléfono

Fax

 **Guardar**

**Solapa “Títulos”:** refleja la lista de los títulos de grado obtenidos por el docente.

Para proceder a la carga de un título deben presionar el botón “Nuevo” que se observa en la siguiente pantalla.

SPU. Programa de Incentivos a Docentes Investigadores  
SipiM-Web

Ud ha ingresado como:  
Su rol es: **Simulación de la Solicitud de Incentivos**  
**Año 2014 - Primer Cuatrimestre -**

Sistema | Personales | Domicilio | **Títulos** | Universidad | Gestión | Asignaturas | Proyectos | Imprimir

**LISTADO DE TÍTULOS DE GRADO POR DOCENTE**

MOSTRAR FILTROS

Sin resultados

**+ NUEVO**

#### 2015 SPU. Programa de Incentivos a docentes investigadores

Deberán elegir el tipo de institución que emitió el título, la universidad de la que proviene y el nombre y la fecha de obtención del mismo.

Por último, presionarán “Guardar” en el caso de que hayan terminado con la carga, o “Guardar y crear otro” en el caso que carguen otros.

SPU. Programa de Incentivos a Docentes Investigadores  
SipiM-Web

Ud ha ingresado como:  
Su rol es: **Simulación de la Solicitud de Incentivos**  
**Año 2014 - Primer Cuatrimestre -**

Sistema | Personales | Domicilio | Títulos | Universidad | Gestión | Asignaturas | Proyectos | Imprimir

**ALTA DE NUEVO TÍTULO DE GRADO DEL DOCENTE**

**Docente-Investigador**

Apellido y Nombre

Cuil

**Detalle del Título**

Tipo de Institución \*

Universidad \*

Título \*

Búsqueda por

Detalle


Fecha de Obtención \*

Listar

**Guardar**

**Guardar y crear otro**

Solapa "Universidad":



Programa de Incentivos a Docentes Investigadores

SPU. Programa de Incentivos a Docentes Investigadores  
SipiM-Web

Ud ha ingresado como:  
Su rol es: **Simulación de la Solicitud de Incentivos**  
**Año 2014 - Primer Cuatrimestre -**

Sistema | Personales | Domicilio | Titulos | **Universidad** | Gestión | Asignaturas | Proyectos | Imprimir

**ACTUALIZAR ACTIVIDAD DOCENTE**

**Docente-Investigador**

Apellido y Nombre

Cuil

**Actividad Docente**

Categoría Docente \*

Dedicación Docente \*

Fecha de Obtención \*  -  -

Modo Obtención \*

Horas 1º Cuatrimestre \*

Horas 2º Cuatrimestre \*

Semanas 1º Cuatrimestre \*

Semanas 2º Cuatrimestre \*

**Lugar y Especialidad**

Unidad Académica \*

Especialidad Act. Académica \*

Especialidad de Investigación \*

Departamento docente

Búsqueda por

Solapa “Gestión”:

 SPU. Programa de Incentivos a Docentes Investigadores  
SipiM-Web  
Ud ha ingresado como:  
Su rol es: **Simulación de la Solicitud de Incentivos**  
**Año 2014 - Primer Cuatrimestre -**

Sistema | Personales | Domicilio | Titulos | Universidad | **Gestión** | Asignaturas | Proyectos | Imprimir

**ACTUALIZAR CARGO DE GESTIÓN**

**Docente-Investigador**

Apellido y Nombre

Cuil

**Cargo de Gestión**

Cargo en Universidad

Dedicación al Cargo \*

Fecha de Designación \*

Dependencia \*



Guardar

2015 SPU. Programa de Incentivos a docentes investigadores



**Solapa “Asignaturas”** refleja la lista de las asignaturas que dicta el docente. (Esta solapa se maneja de forma similar a la de “Títulos”)

Para proceder a la carga de una asignatura deben presionar el botón “nuevo” que se observa en la siguiente pantalla.

The screenshot shows the SPU SipiM-Web interface. The header includes the SPU logo and the text 'SPU. Programa de Incentivos a Docentes Investigadores' and 'SipiM-Web'. The user is logged in as 'Simulación de la Solicitud de Incentivos Año 2014 - Primer Cuatrimestre'. The navigation menu includes 'Sistema', 'Personales', 'Domicilio', 'Títulos', 'Universidad', 'Gestión', 'Asignaturas', 'Proyectos', and 'Imprimir'. The 'Asignaturas' tab is selected and circled in red. Below the menu, there is a section titled 'LISTADO DE ASIGNATURAS POR DOCENTE'. On the left, there is a 'MOSTRAR FILTROS' button and the text 'Sin resultados'. On the right, there is a '+ NUEVO' button circled in red.

2015 SPU. Programa de Incentivos a docentes investigadores

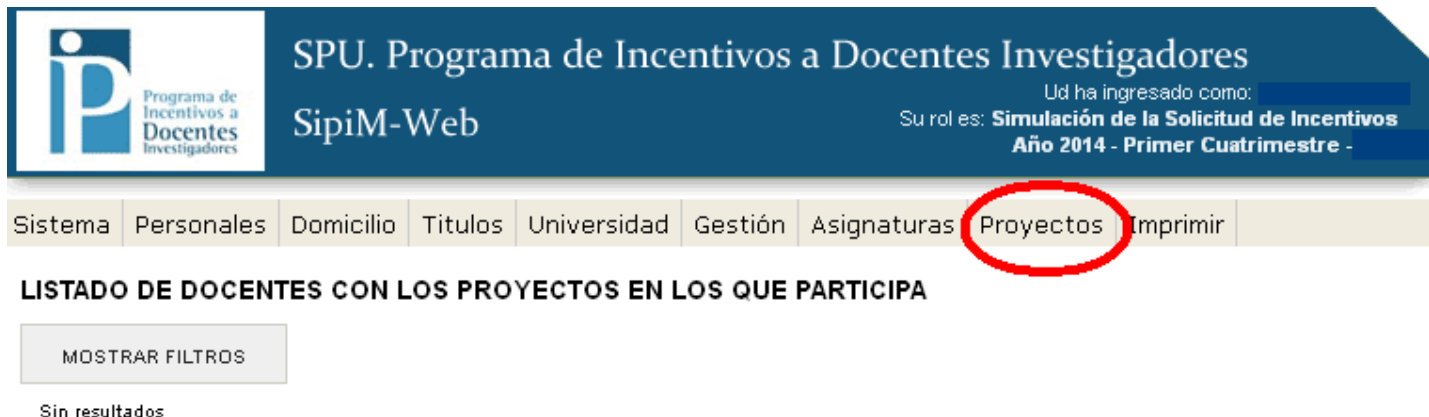
Por último, presionarán “Guardar” en el caso de que hayan terminado con la carga, o “Guardar y crear otro” en el caso que deseen cargar otras.

The screenshot shows the 'ALTA DE ASIGNATURA DEL DOCENTE' form. The header is the same as the previous screenshot. The navigation menu includes 'Sistema', 'Personales', 'Domicilio', 'Títulos', 'Universidad', 'Gestión', 'Asignaturas', 'Proyectos', and 'Imprimir'. The 'Asignaturas' tab is selected. Below the menu, there is a section titled 'ALTA DE ASIGNATURA DEL DOCENTE'. The form is divided into three main sections: 'Docente-Investigador', 'Detalle de la Asignatura', and 'Dictado de Clases'. The 'Docente-Investigador' section has fields for 'Apellido y Nombre' and 'CUIL'. The 'Detalle de la Asignatura' section has fields for 'Asignatura \*', 'Búsqueda por' (with a dropdown menu set to 'Detalle'), 'Código', 'Grado', and 'Duración Anual'. The 'Dictado de Clases' section has fields for 'Dictado de clases (horas semanales) \*' and 'Dictado de clases (en semanas) \*'. At the bottom, there are three buttons: 'Listar', 'Guardar', and 'Guardar y crear otro'. The 'Guardar' and 'Guardar y crear otro' buttons are circled in red.

## **IMPORTANTE**

**Solapa “Proyectos”.** Esta es la solapa que ocasione mayor dificultad quizás porque no se maneja como las anteriores en el caso de “Asignaturas” y “Títulos, donde los docentes pueden cargarlos directamente presionando el botón “Nuevo”.

Como pueden ver en la imagen posterior, el docente **NO** tiene la opción de cargar el proyecto en el que participa.



SPU. Programa de Incentivos a Docentes Investigadores  
SipiM-Web

Ud ha ingresado como:  
Su rol es: **Simulación de la Solicitud de Incentivos**  
Año 2014 - Primer Cuatrimestre -

Sistema | Personales | Domicilio | Títulos | Universidad | Gestión | Asignaturas | **Proyectos** | Imprimir

**LISTADO DE DOCENTES CON LOS PROYECTOS EN LOS QUE PARTICIPA**

MOSTRAR FILTROS

Sin resultados

2015 SPU. Programa de Incentivos a docentes investigadores

Para que el proyecto quede asociado al docente deben seguir los siguientes **pasos:**

- 1) cambiar al rol “Administrar la Solicitud de Incentivos”.
- 2) Dirigirse a la solapa “Proyectos”, y presionar el botón “nuevo”.
- 3) Cargar todos los proyectos que generan derecho a cobro durante el año 2014.
- 4) Una vez cargado el proyecto, presionar el botón “editar”, luego ir a “integrantes de proyecto” y cargar a los mismos.
- 5) Para terminar, dirigirse a la solapa “docentes investigadores”, presionar “editar” en el docente que solicita incentivo, dirigirse al menú “proyectos” y verificar que tenga la tilde en “se otorga incentivo”
- 6) Una vez hechos todos los pasos anteriores para que los cambios queden reflejados en el Rol “Simulación de la Solicitud de Incentivos”, deberán dirigirse a la solapa “Solicitud” y hacer el “Chequeo de Docentes Habilitados” como lo indica en la siguiente imagen:





SPU. Programa de Incentivos a Docentes Investigadores

SipiM-Web

Ud ha ingresado como:

Su rol es: **Administrar la Solicitud de Incentivos**

**Año 2014 - Primer Cuatrimestre -**

Sistema **Solicitud** Docentes-Investigadores Proyectos Adicionales

Docentes Registrados

**Chequeo de Docentes Habilitados**

Configuración en Universidad

SPU - Configuración de Solicitud

**Cumplidos los pasos explicados, cuando se dirijan al Rol “Simulación de la Solicitud de Incentivos”, en la solapa “Proyectos” deberá aparecer cargado el proyecto en el que participa el docente investigador.**

#### 4. Verificación de datos.

Este proceso tiene como objetivo chequear los datos del docente investigador solicitante. Controla que los datos de la Solapas “Personales”, “Domicilio”, “Títulos”, “Universidad”, “Gestión”, “Asignaturas” y “Proyectos” estén correctamente cargados.

Como forma parte de la etapa final de la Solicitud, se encuentra en la Solapa “Imprimir”.


The screenshot shows the header of the SPU SipiM-Web system. On the left is the logo for the Programa de Incentivos a Docentes Investigadores. The main header text reads 'SPU. Programa de Incentivos a Docentes Investigadores' and 'SipiM-Web'. On the right, it indicates the user's role: 'Ud ha ingresado como: Su rol es: Simulación de la Solicitud de Incentivos Año 2014 - Primer Cuatrimestre'. Below the header is a navigation bar with tabs: 'Sistema', 'Personales', 'Domicilio', 'Titulos', 'Universidad', 'Gestión', 'Asignaturas', 'Proyectos', and 'Imprimir'. The 'Imprimir' tab is highlighted with a red circle.

En la Solapa “Imprimir”, deberán elegir la opción “Verificación de los Datos”, para comenzar con el proceso.

This screenshot shows the same header as the previous one. Below the navigation bar, there is a section titled 'ACÁ SE PODRA VERIFICAR LOS DATOS CARGADOS Y/O HACER UNA IMPRESIÓN PRELIMINAR'. Under this title, there are two links: 'Impresión Preliminar' and 'Verificación de los Datos'. The 'Verificación de los Datos' link is circled in red.

2015 SPU. Programa de Incentivos a docentes investigadores

Aparecerá detallado Solapa por Solapa, cuales son los errores (en el caso de los datos cargados no sean los correctos) u omisiones (en el caso de que los campos se encuentren vacíos) Como pueden apreciar en la siguiente imagen, las correcciones se podrán hacer rápidamente presionando el botón “Corregir...(solapa correspondiente)”:



**SPU. Programa de Incentivos a Docentes Investigadores**  
**SipiM-Web**

Ud ha ingresado como  
Su rol es: **Simulación de la Solicitud de Incentivos**  
**Año 2014 - Primer Cuatrimestre**

Sistema	Personales	Domicilio	Titulos	Universidad	Gestión	Asignaturas	Proyectos	Imprimir
---------	------------	-----------	---------	-------------	---------	-------------	-----------	----------

### VERIFICACIÓN DE LOS DATOS CARGADOS EN LA SOLICITUD

Los Datos Personales NO están correcto : (Corregir Datos Personales)

El CEI esta Vacío..  
La Dedicación a la Investigación esta Vacía..  
Horas Semanales Investigación Vacío..  
Semanas Año Investigación Vacío..

Los Datos de Domicilio NO están correctos : (Corregir Datos de Domicilio)

La Calle está vacía..  
El Número está vacío..  
La Localidad está vacía..  
El Correo Electrónico está vacío..

Datos de Títulos Correctamente Cargados

Los Datos de Universidad NO están correctos : (Corregir Datos de Universidad)

La Categoría Docente está vacía..  
La Dedicación Docente está vacía..  
La Fecha obtención está vacía..  
El Modo obtención está vacía..  
La Unidad Académica está vacía..  
La Especialidad Actividad Académica está vacía..  
La Especialidad Investigación está vacía..  
Las Horas 1er. Cuatrimestre están vacías..  
Las Horas 2o. Cuatrimestre están vacías..  
Las Semanas del 1º Cuatrimestre están vacías..  
Las Semanas del 2º Cuatrimestre están vacías..

Datos de Gestión Correctamente Cargados

Los Datos de Asignaturas NO están correctos : (Corregir Datos de Asignaturas)

No hay Asignaturas Cargadas..


Los Datos de Proyectos NO están correcto : (Corregir Datos de Proyectos)

No hay Proyectos cargados..

[Impresión Preliminar](#)    [Verificación de los Datos](#)

Luego, el SIPIM-WEB nos redireccionará a la Solapa que presente inconvenientes, a fin de que hagamos las correcciones o cargas pertinentes.

El proceso de Solicitud concluirá exitosamente, cuando todos los datos estén correctamente cargados.



SPU. Programa de Incentivos a Docentes Investigadores  
SipiM-Web

Ud ha ingresado como: [usuario]  
Su rol es: Simulación de la Solicitud de Incentivos  
Año 2014 - Primer Cuatrimestre - [rol]

Sistema | Personales | Domicilio | Titulos | Universidad | Gestión | Asignaturas | Proyectos | Imprimir

**VERIFICACIÓN DE LOS DATOS CARGADOS EN LA SOLICITUD**

Datos Personales Correctamente Cargados  
Datos de Domicilio Correctamente Cargados  
Datos de Titulos Correctamente Cargados  
Datos de Universidad Correctamente Cargados  
Datos de Gestión Correctamente Cargados  
Datos de Asignaturas Correctamente Cargados  
Datos de Proyectos Correctamente Cargados

[Impresión Preliminar](#)   [Envío de Preliminar al Mail](#)

2015 SPU. Programa de Incentivos a docentes investigadores